

一：登录平台： 本校网络教学平台



用户登录

学院

手机号/账号

密码

忘记密码?

请输入右边的四位数字

3 2 2 3 看不清

登录



扫一扫下载移动客户端

二：新建课程

1.电脑或者手机端在我的课程中创建一个新课程如：考试课程。

超星发现

Q

首页 读书 李芳芳

李芳芳

账号管理

首页

课程

通知

新泛雅

通讯录

收件箱

PBL

消息

小组

笔记

收藏

创作专题

个人直播间

我学的课 | 我教的课

创建课程

超星学术资源 免费开放

武汉加油！
中国加油！

武汉理工大学网络教学...

成丽娟



考试课程

李芳芳



“地球科学大讲堂”直...

中国地质大学



湖北经济学院平台使用流程

李安怡



大学生就业指导（测试）

黄倩

超星学术资源 免费开放

武汉加油！
中国加油！

一平三端打造混合式金课

孔鑫凯

返回顶部

在线客服

2.设置本组教师团队及班级：

两种方式 “添加教师”

1) 网页端

课程（ 我教的课程 ）——管理——教师管理

2) 手机端 ‘学习通’

课程（ 设置 ）——教师团队管理

1) 网页端

课程（我教的课程）——管理——教师团队管理

 超星发现 

首页 读书 

语文课程门户

首页 活动 统计 资料 通知 作业 考试 PBL 讨论 **管理**

班级管理

教师团队管理

助教管理

课程管理

班级分配

下载中心

操作日志

教师团队管理

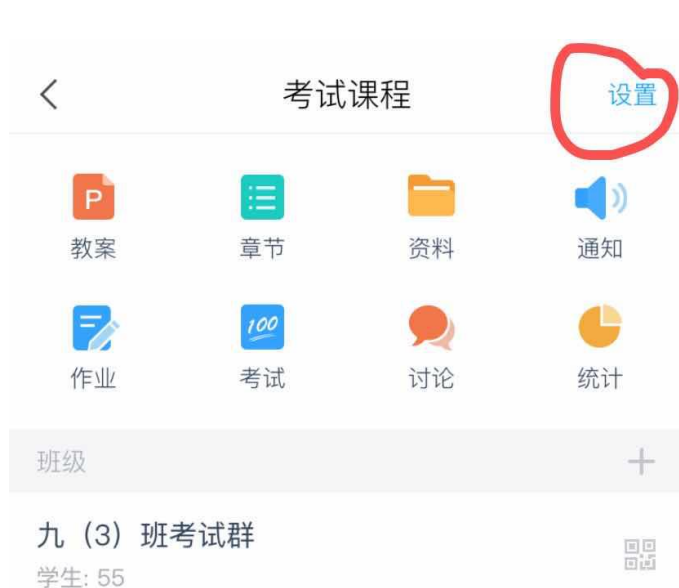
添加教师

序号	教师	学号/工号	学校	加入时间	删除
<input type="checkbox"/>	权限设置	<input type="checkbox"/>	显示到课程门户		



2) 手机端 ‘学习通’

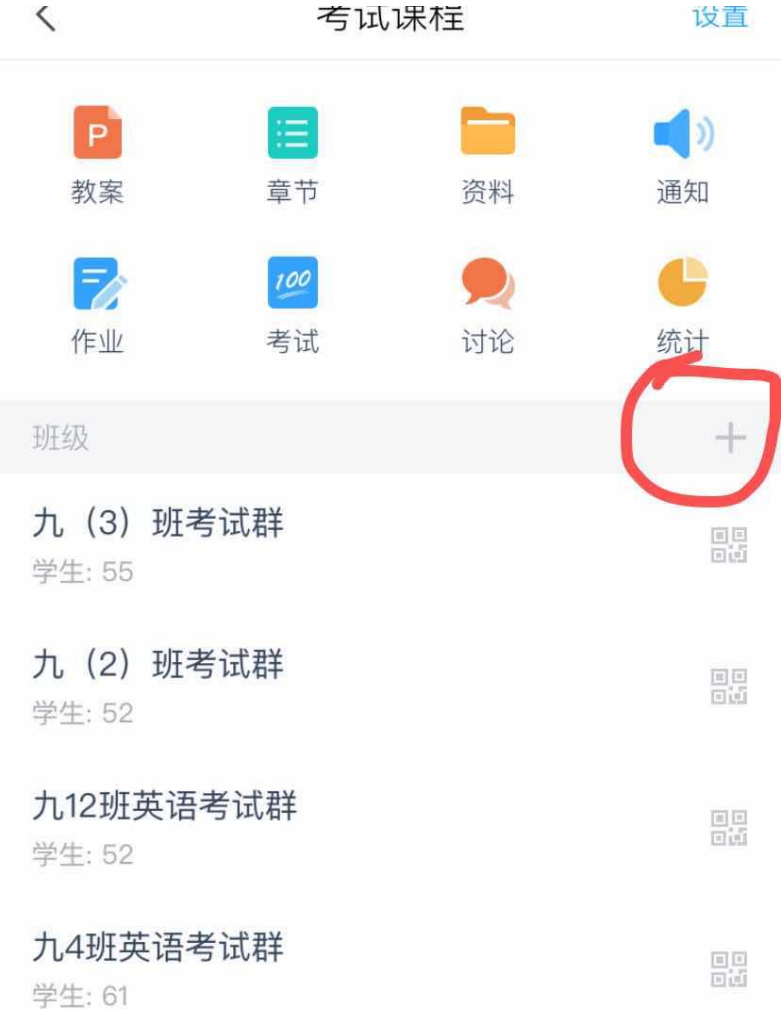
课程——设置——教师团队管理——添加团队教师



3) 创建班级

1)手机“学习通”创建新的考试班级（可以考试前再发送二维码）

团队老师打开课程，可以看到共有的考试课程，在课程下班级那里建班级。为了方便分班统计成绩，建议大家**自己建自己班级**，别人帮助建的班级发放试卷改卷都只能由别人完成。



3) 创建班级

2) 电脑端-管理-新建班级

为了方便分班统计成绩，建议大家**自己建自己班级**，别人帮助建的班级发放试卷改卷都只能由别人完成。



3) 创建班级

3)电脑端-管理-班级管理-添加学生-批量导入

首页

影视鉴赏课程门户

首页 活动 统计 资料 通知 作业 考试 PBL 讨论 答疑 管理

班级管理

+ 新建班级

默认班级

已删除班级

教师团队管理

助教管理

课程管理

班级分配

添加学生

手动添加 从学生库添加 批量导入 从课程班级添加

填写名单时请仔细阅读模板文件中的说明文字，并严格按照其中所述规则填写。否则可能会导入失败。

下载最新模板

批量导入

已删除班级

添加学生

导出名单

	加入时间	操作
4	2020-04-01	移除
6	2020-04-01	移除
3	涂鑫宇 10110116603 机电工程学院 机械设计制造... 机自1166	2020-04-01 移除
4	戴唐伟 10110116629 机电工程学院 机械设计制造... 机自1166	2020-04-01 移除
5	李小康 10110116709 机电工程学院 机械设计制造... 机自1167	2020-04-01 移除

学号/账号 姓名 角色(教师或者学生) 性别 电话 邮箱 院系 专业 行政班级 入学年份

2017061911	李梅梅	学生	男	13312341234		某院系	某专业	13计科	2011
------------	-----	----	---	-------------	--	-----	-----	------	------

1、请保持同一行字段名称与模板一致，包括文字以及符号。

2、学号/账号 姓名 为必填字段，其他字段选填。

3、如需导入多个教学班级，请在多个sheet中添加学生，并将sheet重新命名为班级名称。

4、如需导入其他学校学生，请在最后“学校代码”字段填入学校代码(学校代码在设置里，手动添加处查看)。

•导入者请删除此说明性文字

三：创建试卷 课程——资料——题库

1.提前准备好你要上传的题目文档和答案。

资料-题库-批量导入(将题目按模板整理好,点击批量导入)

TIPS:新建目录,将题目按目录分类整理

考试课程 课程门户

首页 活动 统计 **资料** 通知 作业 考试 PBL 讨论 管理

课程资料 | **题库** | 作业库 | 试卷库 |

全部题型 ▾ 难度度 ▾ 是否使用 ▾ 按标题搜索 🔍 题型设置 查看题目详情 添加题目 添加目录 **批量导入**

序号	目录	题型	难易	题量	使用量	创建者	创建日期	操作
<input type="checkbox"/> 1	生药:	名词解释	易	1	5	李芳芳	2020-02-13	    
<input type="checkbox"/> 2	中药:	名词解释	易	1	4	李芳芳	2020-02-13	    
<input type="checkbox"/> 3	草药:	名词解释	易	1	3	李芳芳	2020-02-13	    
<input type="checkbox"/> 4	生药学:	名词解释	易	1	4	李芳芳	2020-02-13	    
<input type="checkbox"/> 5	近代生药名词的应用,来源于 学者将德文 pharmak...	填空题	易	1	4	李芳芳	2020-02-13	    

网页端—题库建设

① 支持建设题库，设置题型、添加目录、题目或批量导入、导出等功能



网页端—题库建设

② 根据实际情况，可进行题型自定义的名称修改



■ 网页端—题库建设

③ 添加题目需逐题录入，每次录入需点击“保存试题”

网页端—题库建设

④题库提供批量导入功能，有快速导入、模版导入和智能导入3种方式

网页端—题库建设

⑤ 根据模版黄色区域说明在相应区域批量粘贴题目，题目整理后选择导入方式

模版导入

按模板导入题目

word模板下载 word模板下载 excel模板下载

☐ 使用纯文本导入(勾选后, excel模板将不会过滤html标签、数学符号)

☐ 填空题支持答案互斥(多个空的答案,顺序打乱也判正确)

一键导入 批量导入

1. 判断题、简答题、名词解释和论述题。
默认导入到根目录下(根目录即全部); (2) 路径格式严格一级目录“计算机”文件夹中。
(3) 填空题和分答题例外, 难易度和建议分数、答案解析为难度和2分。
多个空以此类推, 选项数为试题空数。
B列填写“错误”, 正确答案填写A或B。
答案列填写A, 将其答案内容填写在A列中。
不能成功导入。

网页端—题库建设

⑥ 智能导入后可进行再次编辑, 或者重新识别, 最后加入题库

题库

Word 智能导入

编辑题目

题目格式

题目预览

快速导入

重新识别

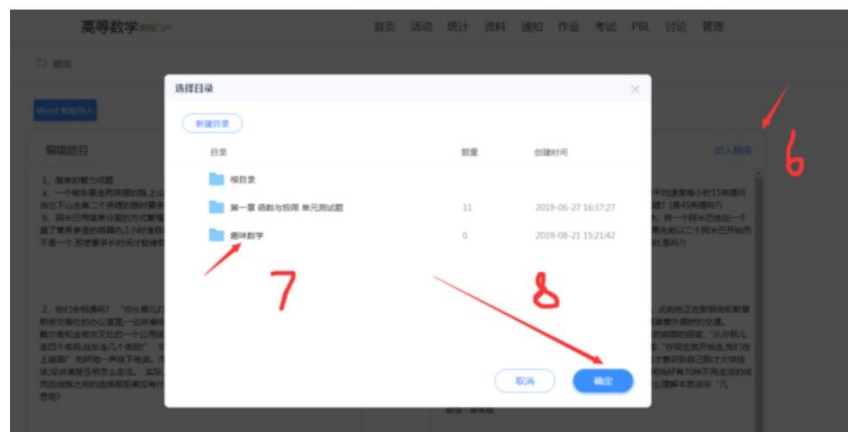
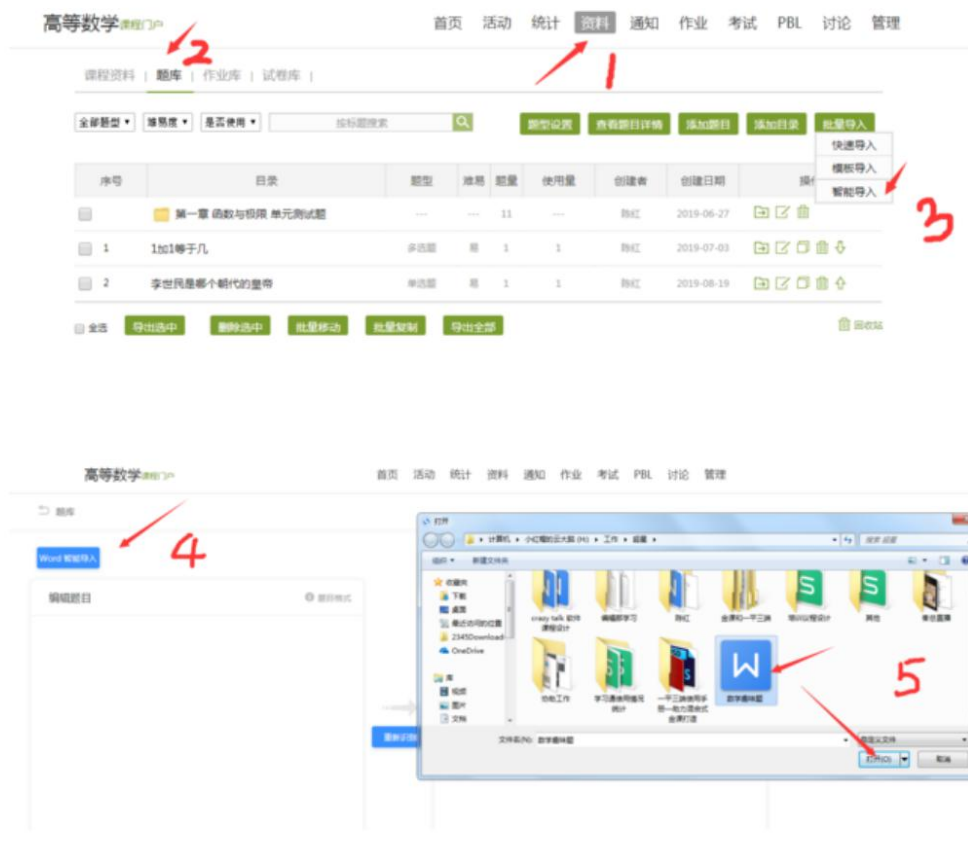
1. 本编辑器可快速录入选择题(单选和多选)、填空题、判断题、简答题。
2. 题目结构支持设置题干、答案、答案解析、难易度。
3. “答案、答案解析、难易度”通过内容使用“答案:”、“答案解析:”、“难易度:”标识。
4. 编辑器使用“换、中、空”。

1. 关于《花间集》说法错误的是:
A. 作者赵彦伯 收录当时流行 针对时弊 内容是美女与爱情
B. 收录当时流行歌曲歌词
C. 词风婉约
D. 内容多美女与爱情
答案: C
答案解析: 花间集的词集
难易度: 中

2. 网页的格式代码是什么? HTML是包络语言?
网页相关的代码: Internet网络, WWW, URL, DNS, HTTP, WWW, WWW等
答案解析: 网页主要包含三部分结构: 结构 (Structure)、表现 (Presentation) 和行为 (Behavior)。
难易度: 中

智能题库可以帮助老师们十分快速的将自己的题目解析开来，同时帮助老师快速的建课

以下是老师通过智能题库来导入自己的试卷建设自己的题库的过程：



2.创建试卷。

资料-试卷库-创建试卷

TIPS:已上传至题库中的可以选择从已有题库中随机选题



网页端—试卷新建与发布

方式一：手动创建试卷

② 提供多种题型，每道题需设置正确答案

The screenshot shows the 'Manual Creation' interface for creating an exam. Annotations include:

- 修改标题名称**: Points to the 'Title' field at the top.
- 从题库抽题**: Points to the 'Draw from Question Bank' button on the right.
- 分别是上下移动、删除**: Points to the 'Move Up' and 'Delete' icons in the question list.
- 设置每道题的分值**: Points to the 'Score' field for a question.
- 题目设置后都需点击保存**: Points to the 'Save' button at the bottom right.

网页端—试卷新建与发布

方式二：自动随机组卷

③ 自动随机组卷按需求设置，各类型的题目需标注“总分”并保存

The screenshot shows the 'Automatic Random Grouping' interface. Annotations include:

- 需设置每类题型的总分**: Points to the 'Total Score' field for a question type.
- 提供多种题型**: Points to the 'Question Types' list.
- 便于下次从试卷模版库中调用**: Points to the 'Save as Template' button at the bottom.

题型设置

TIPS1:建议将填空题设为主观题,避免因系统无法识别特殊符号而影响学生成绩

考试课程课程门户

首页活动统计资料通知作业考试PBL讨论管理

发放设置

发放对象：☐ 全部班级

☒ 22

发放时间：☐ 立即发放

截止时间：☐ 立即截止

考试限时：

限时提交：

限时进入：

考试设置

保存

取消

考试设置

填空题为：☒ 主观题 ☐ 客观题 客观题系统自动批阅

多选题为：☒ 部分对给一半分 ☐ 只有全对才给分

及格标准： 分 (不设置及格标准,默认允许学生重考100次)

☐ 允许重考 次 (以最后一次成绩为最终成绩)

☒ 允许学生考后查看试卷

☐ 允许学生提交后查看答案

☐ 允许学生考试时间截止后查看答案

☐ 允许学生查看分数

☐ 允许查看题型分数

☐ 完成任务点 %允许考试

☐ 领取试卷需凭验证码

确定

取消

返回

题型设置

TIPS2:建议特殊符号以图片形式上传

题库/创建试题

返回

选择目录>>

☒ 同步修改引用此题目的作业和考试

题型:


- 单选题
- 多选题
- 填空题
- 判断题
- 简答题
- 更多>>


题干:

Ω


π


U





上传附件





3.发布试卷。

试卷这个时候已经位于你的试卷库，可以随时发布考试也可以定时发布考试。

考试课程课程门户

首页 活动 统计 资料 通知 作业 考试 讨论 管理

课程资料 | 题库 | 作业库 | 试卷库 |

添加目录

创建试卷

导入试卷

导出全部

序号	题目	题量	难易	创建者	创建日期	操作
<input type="checkbox"/> 1	3曹禺中学九年级英语2月学习检测-副本	18	中	林婷	2020-03-04	↗ ✎ 📄 🗑 发布
<input type="checkbox"/> 2	3曹禺中学九年级英语2月学习检测	2	易	林婷	2020-03-03	↗ ✎ 📄 🗑 发布
<input type="checkbox"/> 3	新建试卷20200303162317	1	易	林婷	2020-03-03	↗ ✎ 📄 🗑 发布
<input type="checkbox"/> 4	第一次月考	6	易	林婷	2020-03-03	↗ ✎ 📄 🗑 发布
<input type="checkbox"/> 5	3.7九年级英语第一次月考	4	易	林婷	2020-03-02	↗ ✎ 📄 🗑 发布
<input type="checkbox"/> 6	新建试卷20200302212709 [未完成]	0	易	林婷	2020-03-02	↗ ✎ 📄 🗑 发布
<input type="checkbox"/> 7	2020.2.29 [未完成]	0	易	林婷	2020-02-27	↗ ✎ 📄 🗑 发布

发放**考试**的“高级设置”，里面会有具体条件设置

语文课程门户

首页 活动 统计 资料 通知 作业 **考试**

发放设置

试卷标题：新建试卷20200313122232

高级设置

发放对象：☐ 全部班级 ☒ 按班级发放 ☐ 按人发放（每次选择人数不能超过50人）

☒ 全选

☒ 7年级1班

发放时间：☐ 立即发放 ☒ 定时发放 2020-03-13 13:23

截止时间：☐ 立即截止 ☒ 定时截止

考试限时：60 分钟

限时提交： 分钟内不允许提交

限时进入： 分钟后不允许参加考试

语文课程门户

首页 活动 统计 资料 通知 作业 **考试** PBL

发放设置

试卷标题：新建试卷20200313122232

发放对象：☐ 全部班级 ☒ 按班级发放 ☐ 按人发放（每次选择人数不能超过50人）

☒ 全选

☒ 7年级1班

发放时间：☐ 立即发放 ☒ 定时发放 2020-03-13 13:23

截止时间：☐ 立即截止 ☒ 定时截止

考试限时：60 分钟

限时提交： 分钟内不允许提交

限时进入： 分钟后不允许参加考试

高级设置

及格标准：60 分（不设置及格标准,默认允许学生重考100次）

☐ 允许重考 0 次

☒ 以最后一次成绩为最终成绩

☐ 以最高成绩为最终成绩

☒ 允许学生考后查看试卷

☐ 允许学生提交后查看答案

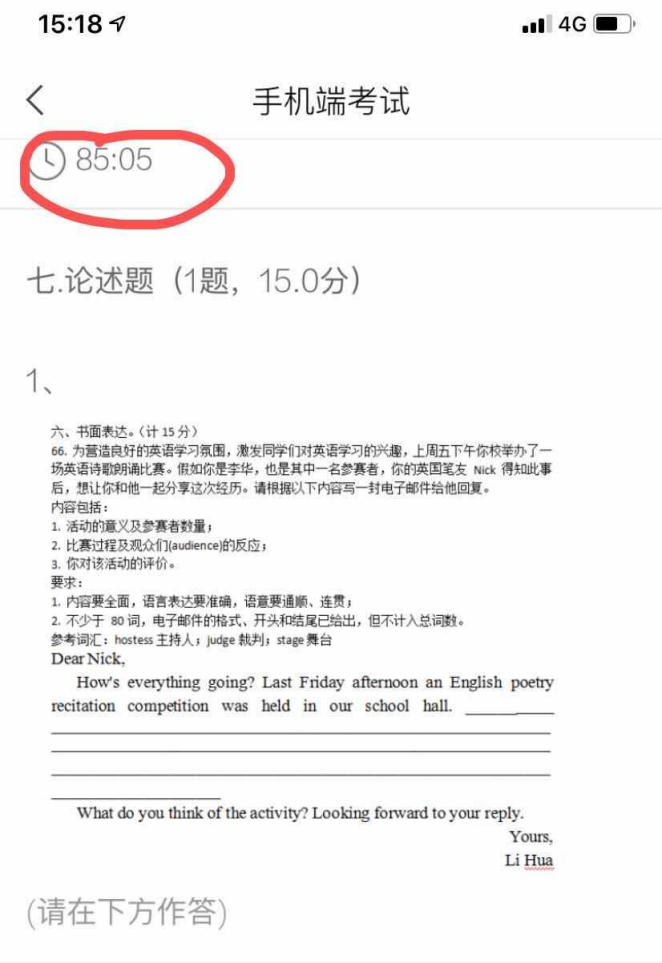
☐ 允许学生考试时间截止后查看答案

☐ 允许学生查看分数

确定 取消

最后，只需要定时发放试卷，就可以完成考试了

假如你编写的是考试试卷，编好考试时间，定时收发，学生在考试的时候，左上角会显示考试时间倒计时。同时，学生如果离开考试页面，手机端有监控功能帮你记录他离开了几次。



4.查看试卷。

点击查看, 即可看到试卷详情

0211-1-2班

考试时间：2020-03-11 08:30 至 2020-03-11 10:31

考试任务点百分比：0%

提交数：41/43

状态：已过期

查看

点击查看, 即可看到个人的试卷答题详情

批阅列表

[返回](#)

Oil and Gas Development Geology Midterm Quiz (发放设置) (考试设置)

题量：22 | 满分：100分 | 涉及人数：43 | 已交：41

创建人：谢丛姣 | 发送对象：022171-2班 | 有效时段：2020-03-11 08:30 至 2020-03-11 10:31

0 份待批

请输入学号或姓名



未提交考试人员

[详情统计](#)[illegible]

姓名：徐 班级：C 成绩：88.0

仅显示主观题

☐ 隐藏题干

预览

允许重考

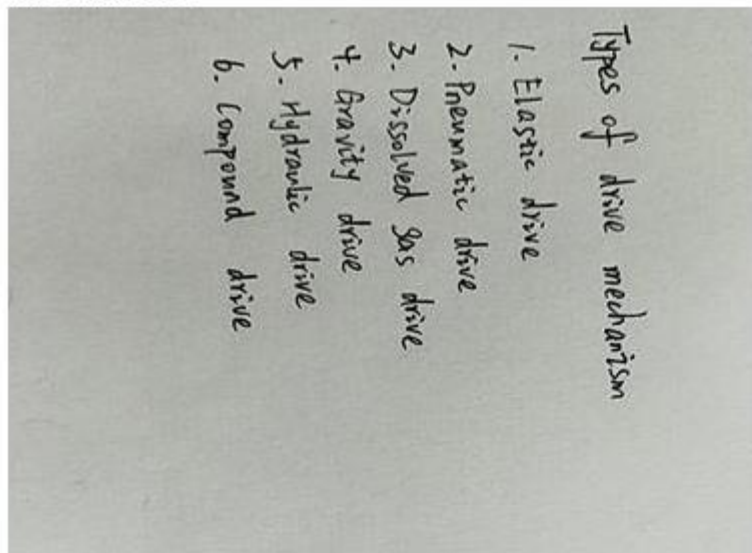
三、简答题（题数：2，共40.0分）*此题型为主观题，需要教师打分

- 1 During primary recovery, the natural energy of the reservoir is used to transport hydrocarbons towards and out of the production wells. Explain types of drive mechanism and corresponding energy source.

(20.0分)

正确答案：

徐佳艺的答案：



点击未提交考试人员列表, 即可对为提交学生加时

未提交考试人员列表

返回

发送对象：

班

 | 有效时段：2020-03-11 08:30 至 2020-03-11 10:31

请输入学号或姓名

Q

选择	学号/工号	学号/账号	状态	领取时间	IP	操作
<input type="checkbox"/>	<div></div>		未提交	---		加时
<input type="checkbox"/>	<div></div>		未提交	---		加时

☐ 全选当前页

导出名单

批量加时

5.导出试卷成绩。

统计-一键导出-考试成绩-导出到个人邮箱

课程门户

首页 活动 统计 资料 通知 作业 考试 PBL 讨论 管理

班级统计 | 资源统计 | 课程报告

班级：

▼

一键导出


已发布任务点 25


学习访问量 6824
本月：4182


章节测验


学生管理


请选择要导出的表格：


☐  学生综合完成情况 ✓


☐  任务点完成情况 ✓


☐  视频观看详情 ✓


☐  讨论详情 ✓


☐  访问详情 ✓


☐  成绩详情 ✓

☐  章节测验统计 ✓

☐  作业统计 ✓

☒  考试统计 ✓

☐  线下成绩统计 ✓

☐  课程综合统计 ✓

☐ 全选



☐ 发送到邮箱

下载

6.导出考试详情存档。

19秋武工大楚课

2019秋季学期课程期末...

考试时间: 2019-12-12 00:00 至 2019-12-13 23:55

考试任务点百分比: 0%

试卷套数:3

状态: 已过期

查看

潘文宇	1802150612	已完成	2019-12-12 21:51	2019-12-12 22:32	117.152.9 1.208/湖北省	39.36	95.5%	2019-12-23 14:01	96.0
杨玉鹏	1813110125	已完成	2019-12-12 20:37	2019-12-12 20:37	58.19.2.46			2019-12-23 14:01	94.0
骆训燃	1806210718	已完成	2019-12-12 15:09						80.0
周雯	1702151131	已完成	2019-12-12 10:50						100.0
黄成伙	1802151209	已完成	2019-12-12 17:31						90.0
倪朝辉	1808060410	已完成	2019-12-12 11:54	2019-12-12 11:54				2019-12-23 14:01	78.0
周颖	1806210130	已完成	2019-12-12 22:12	2019-12-12 23:44	183.94.17 2.192/湖北省	89.3	82.2%	2019-12-23 14:01	84.0

请选择下载的文件类型

Word格式文件

PDF格式文件

开始打包

批量打分 导出成绩 导出考试附件 提醒 批量重考